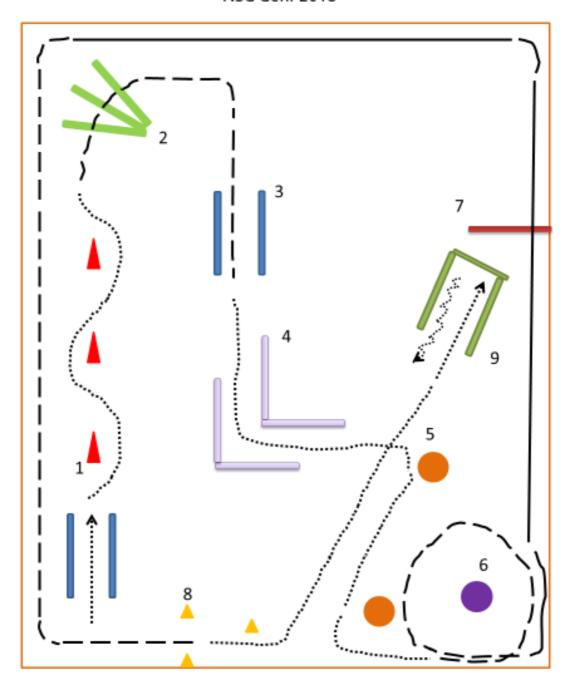




Working Trail Kategorie A NSG Genf 2018



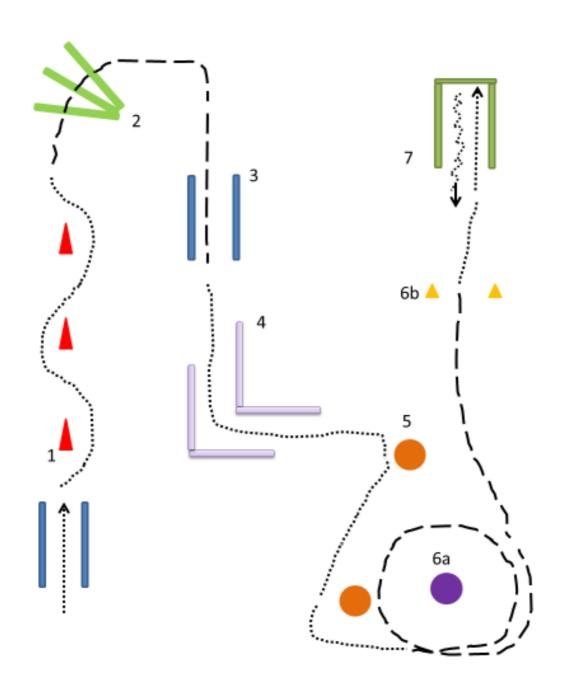


Working Trail Kategorie A NSG Genf 2018

- Zwischen dem Engpass aufstellen und Richter grüssen
- Slalom im Schritt, danach antraben und weiter zu 2
- Über die Trabstangen und mit Rechtskurve weiter zu 3
- durch den leicht erhöhten Engpass traben, danach gleich in Schritt übergehen, weiter zu 4
- 4) Im Schritt durch das Stangen L reiten, weiter zu 5
- 5) Bei der 1. Tonne anhalten und Gegenstand aufnehmen, bei der
- Tonne anhalten und Gegenstand ablegen, weiter zu 6 mit Trabübergang
- 6) Im Trab um Tonne eine Linksvolte reiten, nach Vollendung der Volte in der Ecke links angaloppieren und weiter zu 7
- 7) Lopeover (Galoppstange), weiter zu 8, mit Trabübergang zwischen A/C (mitte der Kurzen Seite) und der Ecke nach der kurzen Seite
- 8) Zwischen den Pylonen Übergang in Schritt, weiter zu 9
- In den Engpass reiten, anhalten und Rückwärtsrichten, sobald das Pferd vollständig aus dem Hindernis herausgetreten ist, Halt und Richter grüssen.



Working Trail Kategorie B-I NSG Genf 2018



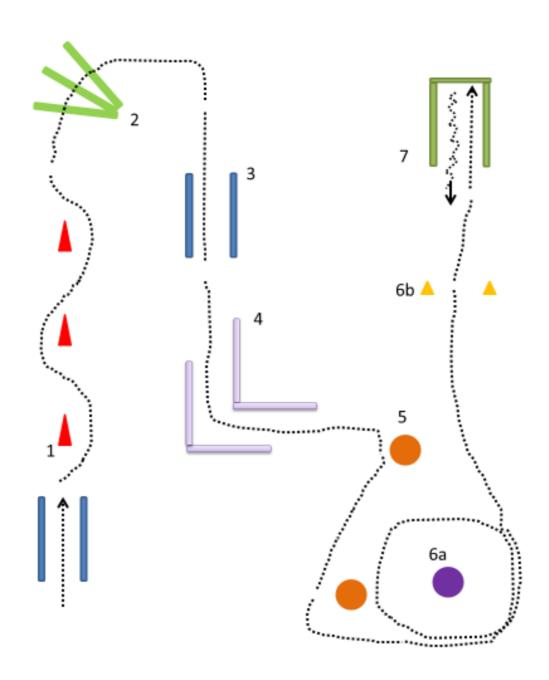


Working Trail Kategorie B-I NSG Genf 2018

- Zwischen dem Engpass aufstellen und Richter grüssen
- Slalom im Schritt, danach antraben und weiter zu 2
- Über die Trabstangen und mit Rechtskurve weiter zu 3
- durch den leicht erhöhten Engpass traben, danach gleich in Schritt übergehen, weiter zu 4
- 4) Im Schritt durch das Stangen L reiten, weiter zu 5
- 5) Bei der 1. Tonne anhalten und Gegenstand aufnehmen, bei der Tonne anhalten und Gegenstand ablegen, weiter zu 6a mit Trabübergang
- 6a) Im Trab um Tonne eine Linksvolte reiten, weiter zu 6b
- 6b) Zwischen den Pylonen Übergang in Schritt, weiter zu 7
- 7) In den Engpass reiten, anhalten und Rückwärtsrichten, sobald das Pferd vollständig aus dem Hindernis herausgetreten ist, Halt und Richter grüssen.



Working Trail Kategorie C-I NSG Genf 2018



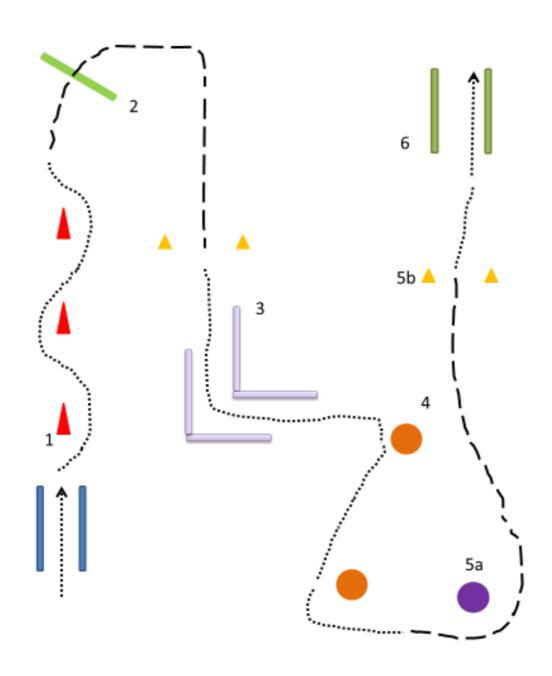


Working Trail Kategorie C-I NSG Genf 2018

- Zwischen dem Engpass aufstellen und Richter grüssen
- Slalom im Schritt, weiter zu 2
- Über die Schrittstangen und mit Rechtskurve weiter zu 3
- durch den leicht erh
 öhten Engpass reiten, weiter zu 4
- Im Schritt durch das Stangen L reiten, weiter zu 5
- Bei der 1. Tonne anhalten und Gegenstand aufnehmen, bei der
- Tonne anhalten und Gegenstand ablegen, weiter zu 6a
- 6a) Um Tonne eine Linksvolte reiten, weiter zu 6b
- 6b) Zwischen den Pylonen 5 Sekunden Stillstand, weiter zu 7
- In den Engpass reiten, anhalten und Rückwärtsrichten, danach gleich Halt und Richter grüssen.



Working Trail Kategorie B-S NSG Genf 2018



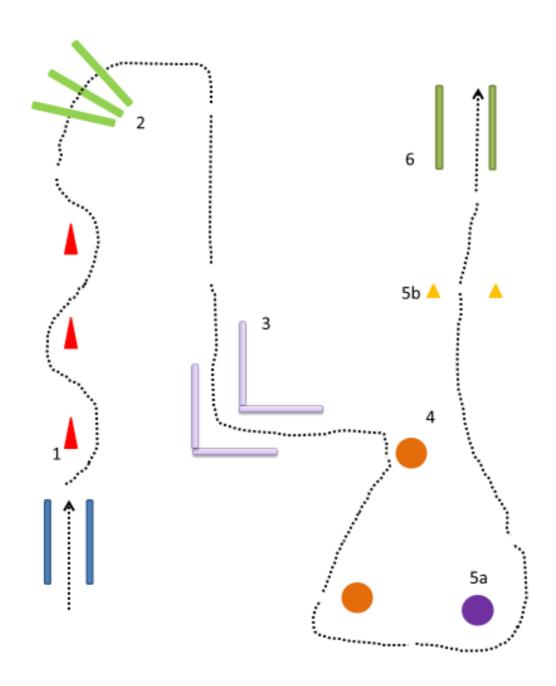


Working Trail Kategorie B-S NSG Genf 2018

- Zwischen dem Engpass aufstellen und Richter grüssen
- Slalom im Schritt, danach antraben und weiter zu 2
- Über die Trabstange und mit Rechtskurve weiter zu 3. dabei zwischen den Pylonen in Schritt übergehen.
- Im Schritt durch das Stangen L reiten, weiter zu 4
- 4) Bei der 1. Tonne anhalten und Gegenstand aufnehmen, bei der 2. Tonne anhalten und Gegenstand ablegen, weiter zu 5a mit Trabübergang
- 5a) Im Trab um Tonne reiten, weiter zu 5b
- 5b) Zwischen den Pylonen Übergang in Schritt, weiter zu 6
- 6) In den Engpass reiten, anhalten und Richter grüssen.



Working Trail Kategorie C-S NSG Genf 2018





Working Trail Kategorie C-S NSG Genf 2018

- Zwischen dem Engpass aufstellen und Richter grüssen
- 1) Slalom im Schritt, weiter zu 2
- Über die Schrittstangen reiten und mit Rechtskurve weiter zu 3.
- Im Schritt durch das Stangen L reiten, weiter zu 4
- 4) Bei der 1. Tonne anhalten und Gegenstand aufnehmen, bei der
- Tonne anhalten und Gegenstand ablegen, weiter zu 5a
- 5a) Um Tonne reiten, weiter zu 5b
- 5b) Zwischen den Pylonen anhalten und 5 Sekunden Stillstand, weiter zu 6
- In den Engpass reiten, anhalten und Richter grüssen.